

In deze handleiding gaan we uitleggen hoe je kleurinstellingen en joboptions kunt importeren in Photoshop. Door de kleurinstellingen en joboptions te importeren zorg je ervoor dat je printwerk zo goed mogelijk bij ons aankomt en volgens onze PDF-specificaties wordt aangeleverd.

### 1. Download het bestand.





Klik hier om de printerpro joboptions te downloaden, of ga naar onze website. De download bestaat uit een zipbestand met de volgende joboptions:

- PrinterPro Joboptions Klein Formaat (<A3) [printerpro.nl-kleinformat.joboptions](#)
- PrinterPro Joboptions Groot Formaat (>A3) [printerpro.nl-grootformat.joboptions](#)
- PrinterPro kleurinstellingen Klein Formaat (<A3) [printerpro.nl-kleinformat.csf](#)
- PrinterPro kleurinstellingen Groot Formaat (>A3) [printerpro.nl-grootformat.csf](#)

Klembord

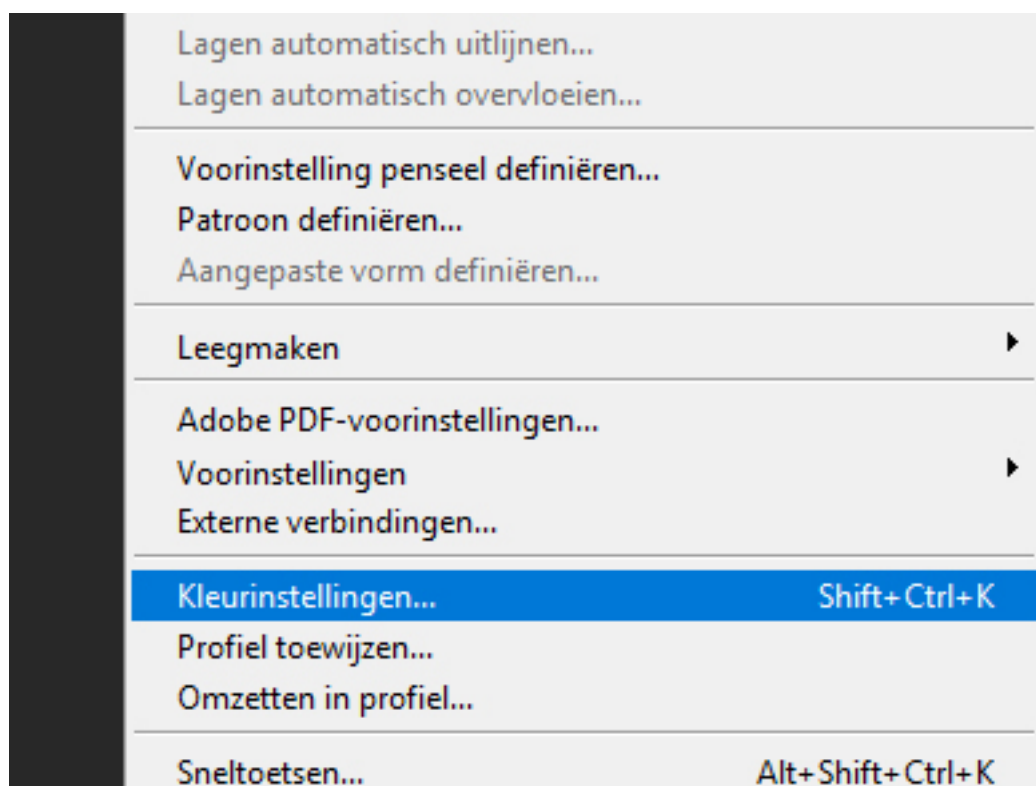
Organiseren

<< ALGEMEEN > 00-Kleurprofielen > Joboptions > printerpro.nl-joboptions-kleurinstelling

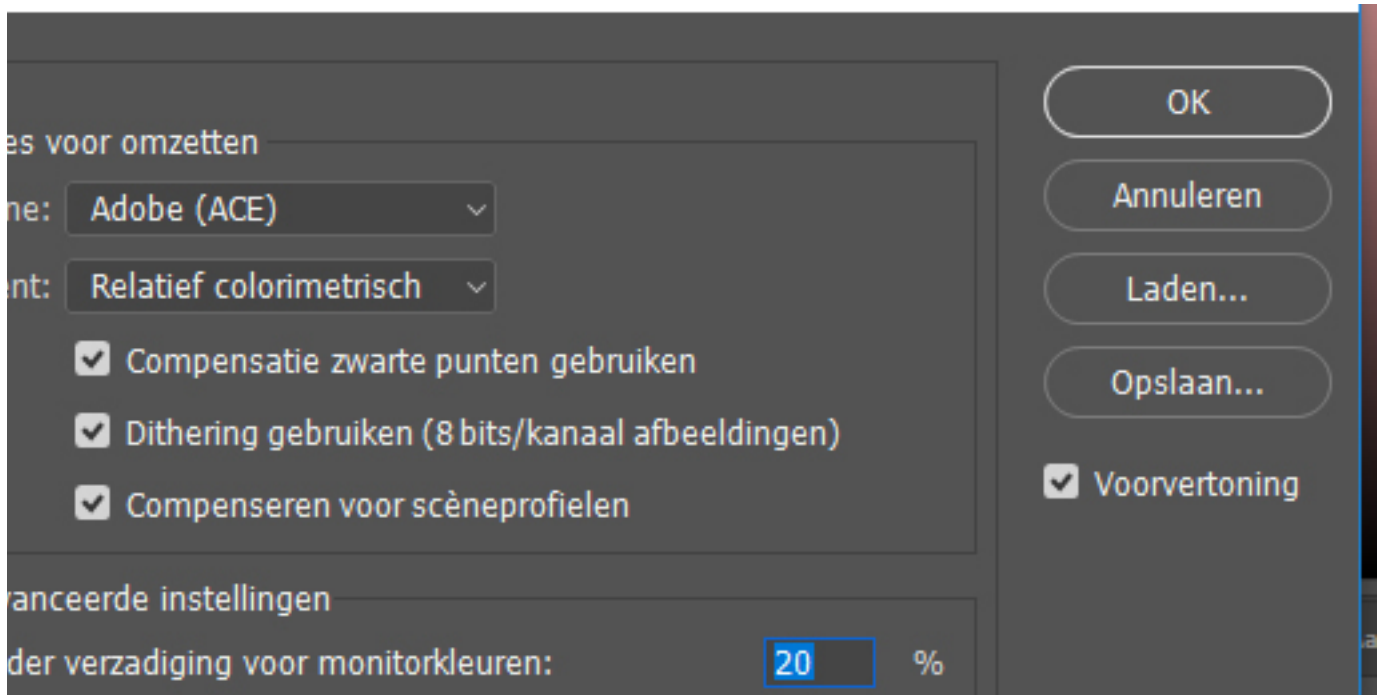
Naam	Gewijzigd op	Type
 printerpro.nl-grootformaat.csf	17-7-2017 14:20	Color Setting
 printerpro.nl-grootformaat.joboptions	4-7-2017 15:07	PDF Setting
 printerpro.nl-kleinformaat.csf	4-7-2017 14:28	Color Setting
 printerpro.nl-kleinformaat.joboptions	4-7-2017 14:41	PDF Setting

### 2. Importeer onze kleurinstellingen.

- Ga naar *Bewerken > Kleurinstellingen*



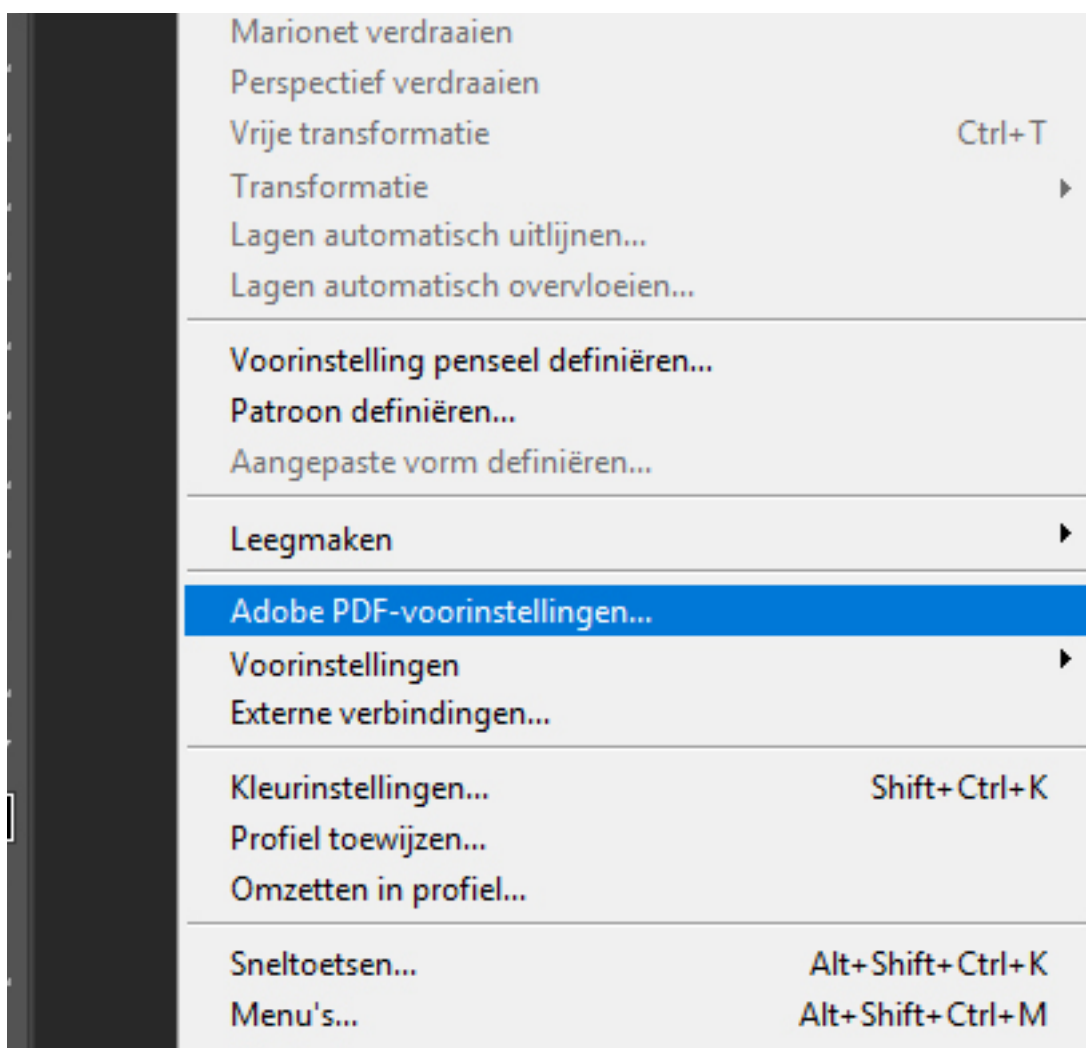
- Klik in het venster kleuringstellingen op *Laden...*



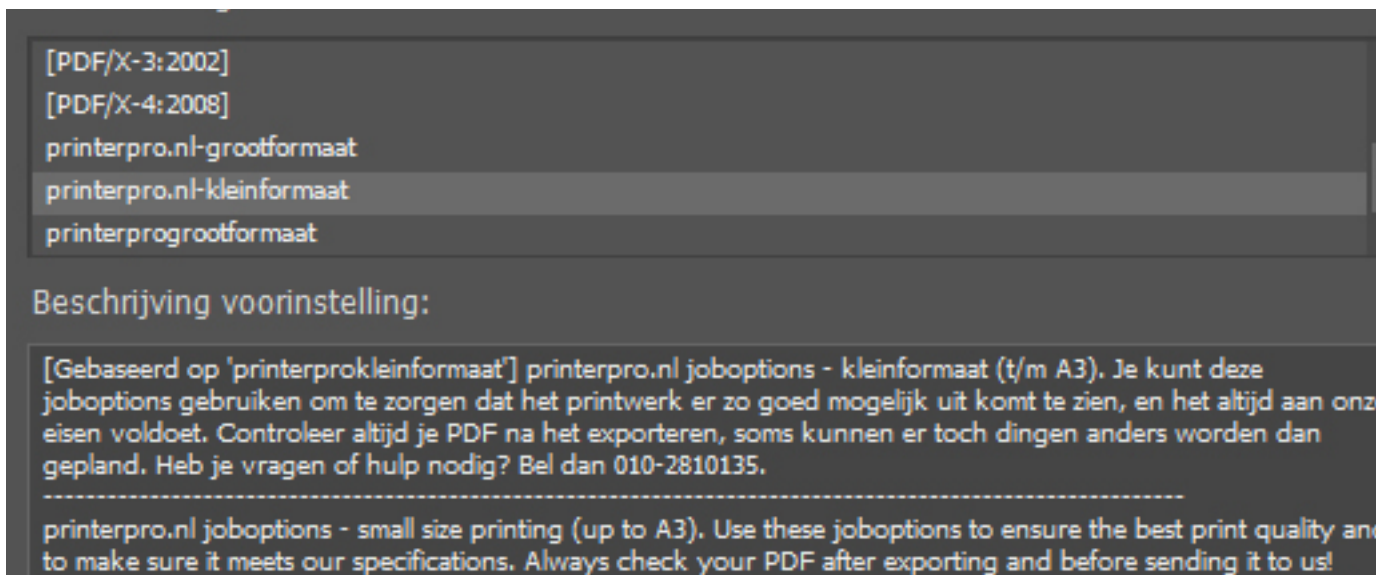
- Kies het eerder gedownloade kleurprofiel *printerproKleinformat.nl.csf* of *printerproGrootformat.nl.csf*

### 3. Het selecteren/invoegen van de juiste PrinterPro Joboptions

- Ga via de menubalk naar *Bewerken* en kies *Adobe PDF Voorinstellingen*.

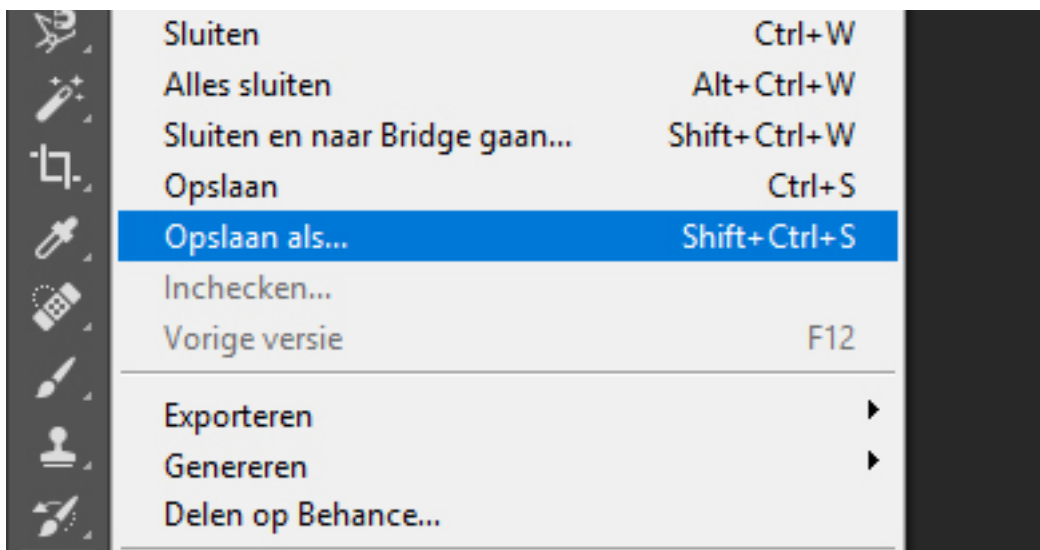


- Klik op *Laden...* en kies de bij stap 1 gedownloade joboptions



#### 4. Het exporten naar PDF

- Ga via de menubalk naar *Bestand* en kies *Opslaan als...*



- Kies in het scherm Adobe PDF exporteren bij Voorinstellingen Adobe PDF het gewenste kleurenprofiel
- Bestanden tot A3+ formaat: *printerpro.nl-kleinformat.joboptions*
- Bestanden groter dan A3+ formaat: *printerpro.nl-grootformaat.joboptions*

